



車椅子・車椅子付属品

ベッド・
ベッド
付属品

床ずれ
防止用具

体位
変換器

認知症
老人徘徊
感知機器

手すり

歩行
補助杖

歩行器

車椅子・
車椅子
付属品

スロープ

移動用
リフト・
つり具

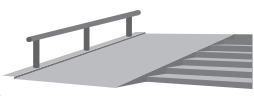
介護保険
購入
対象品

販売品


情報

アシストホイール®を
こんな場面で!

急勾配の
スロープで...




力が
弱い方に...



芝生や砂利道
などで...

- 上り坂はラクラク電動アシスト
- 芝生、砂利道もラクラクスムーズ
- 下り坂は自動的にブレーキ
- 手動車椅子と同様の簡単操作



アシストホイールライト


ナブテスコ



重さ
18.4
kg
(バッテリー含む)

気軽に利用できる“電動アシスト車椅子”です

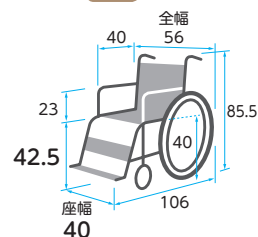
登り坂ではモーターがらくらくアシスト、下り坂では自動ブレーキで安心です。操作はシンプルで簡単です。電源を入れる以外にボタンやダイヤル設定は不要です。



センサ内蔵グリップで介護者の負担を自動検知。電源を入れたら、あとは手動車椅子と同様に操作するだけです。

非課税

- 介助用ブレーキレバー
- ひじ当てウイング
- ひじ当て高さ調節
- スイングアウト
- 背張り調節
- グリップ高さ調節
- ノーバンクタイヤ
- ショックスキャスター
- クッション
- シートベルト



商品名	商品番号	商品コード
アシストホイールライト	25-5945-0	00025-000023
前輪：6インチ 後輪：16インチ 連続走行距離：約7km 登坂角度：10° 耐荷重：75kg		
折りたたみ：全幅33.5×全高68×全長106cm 満充電までの最大所要時間：130分		
ご利用者負担額 (1割)	(2割) 円	月額レンタル料金 円
	(3割) 円	円

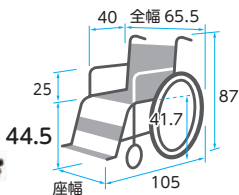
ハイパワー型アシストホイール100(自走) NAW-22C-SD-HP-G-UT

ナブテスコ



※ご自分で操作する場合は必ずスイッチを切ってください。

重さ
24.6
kg
(バッテリー含む)



※前座高・後座高・ひじ高はクッションの厚み含まず

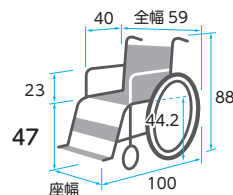
商品名	商品番号	商品コード
NAW-22C-SD-HP-G-UT	25-5909-0	00025-000015
前輪：6インチ 後輪：22インチ クッション厚さ：前方5cm後方3cm 連続走行距離：約8km 登坂角度：14° 耐荷重：100kg		
折りたたみ：全幅38×全高68.5×全長105cm 満充電までの最大所要時間：2時間		
ご利用者負担額 (1割)	(2割) 円	月額レンタル料金 円
	(3割) 円	円

ハイパワー型アシストホイール100(介助) NAW-16C-DT-HP-G-UT

ナブテスコ



重さ
24.2
kg
(バッテリー含む)



※前座高・後座高・ひじ高はクッションの厚み含まず

商品名	商品番号	商品コード
NAW-16C-DT-HP-G-UT	25-5904-0	00025-000012
前輪：6インチ 後輪：16インチ クッション厚さ：前方5cm後方3cm 連続走行距離：約8km 登坂角度：14° 耐荷重：100kg		
折りたたみ：全幅33×全高69×全長75.5cm 満充電までの最大所要時間：2時間		
ご利用者負担額 (1割)	(2割) 円	月額レンタル料金 円
	(3割) 円	円